

# Konto i Finanse

---

- Zasilenie konta

# Zasilenie konta

W tym miejscu klient może dokonać zasilenia konta które jest w opcji PREPAID.


Zasilenie Konta


Wprowadź kwotę:


PLN (brutto)

(Minimum 20 PLN brutto)

Metoda płatności:







Jeżeli posiadasz kod rabatowy wprowadź go poniżej:

Kod Rabatowy:

Aktywuj Kod

Anuluj

Do wyboru posiada 3 metody doładowania:

- PayU- kliknięcie powoduje przeniesienie na stronę PayU, gdzie Klient może zlecić przelew, który natychmiastowo będzie zaksięgowany na rachunku w TeleCube.
- PayPal- kliknięcie przenosi na stronę PayPal, gdzie po zalogowaniu Klient może zlecić przelew, który natychmiastowo będzie zaksięgowany na rachunku w TeleCube.
- Przelew bankowy- po kliknięciu w tę opcję generowana jest faktura na wskazaną wartość doładowania, którą należy opłacić poprzez tradycyjny przelew bankowy. Środki zostaną dodane do salda następnego dnia roboczego od momentu ich wpływu na rachunek w TeleCube.