

Jak sprawdzić adres IP centrali w Thulium?

Dla celów integracji telefonii TeleCube z systemem Thulium konieczne będzie ustalenie adresu IP centrali w Thulium. Można go poznać na jeden z dwóch sposobów.

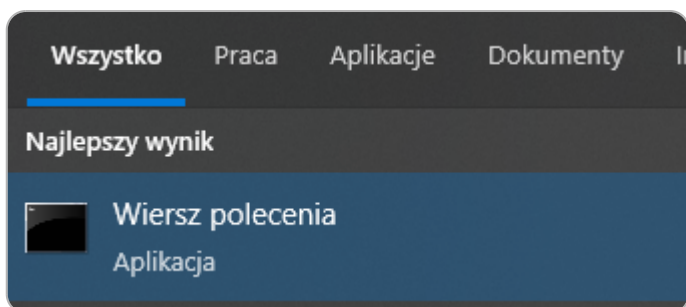
Kontakt z Działem Obsługi Klienta Thulium

Wystarczy, że zadzwonisz pod numer **12 397 53 01** i powiesz, czego potrzebujesz. Zespół Thulium udzieli Ci wszelkiej niezbędnej pomocy!

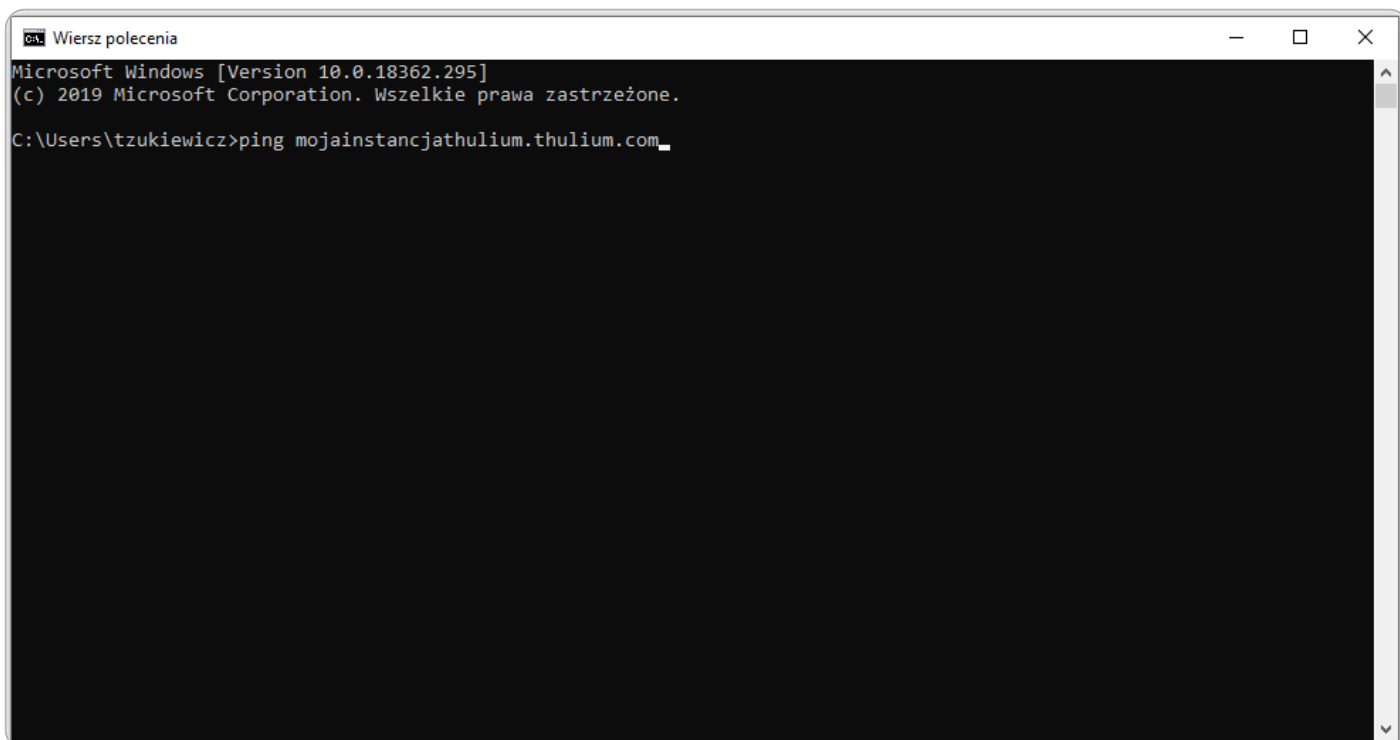
Własnoręczne sprawdzenie adresu IP

Adres IP możesz w prosty sposób sprawdzić samemu:

1. Otwórz w swoim systemie aplikację Wiersz polecenia. Jeżeli korzystasz z systemu **Windows**, kliknij w menu **Start**, a następnie wpisz ciąg znaków **cmd**. System zasugeruje Ci wskazaną aplikację. Uruchom ją.



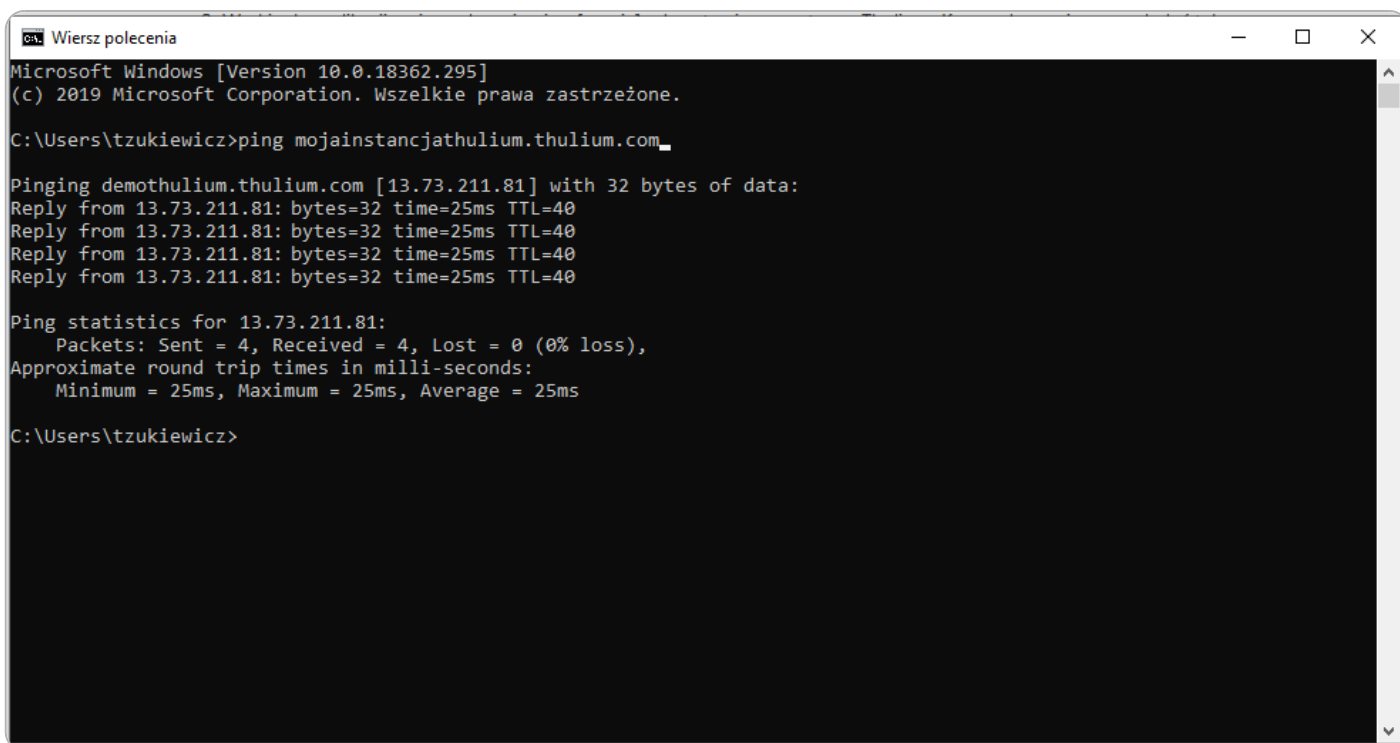
2. W okienku aplikacji wpisz polecenie ping [spacja] adres_twojego_systemu_Thulium. Komenda powinna wyglądać tak:



```
Wiersz polecenia
Microsoft Windows [Version 10.0.18362.295]
(c) 2019 Microsoft Corporation. Wszelkie prawa zastrzeżone.

C:\Users\tzukiewicz>ping mojainstancjathulium.thulium.com_
```

3. Kliknij klawisz **Enter**. W odpowiedzi dostaniesz adres IP centrali w Thulium.



```
Wiersz polecenia
Microsoft Windows [Version 10.0.18362.295]
(c) 2019 Microsoft Corporation. Wszelkie prawa zastrzeżone.

C:\Users\tzukiewicz>ping mojainstancjathulium.thulium.com_

Pinging demothulium.thulium.com [13.73.211.81] with 32 bytes of data:
Reply from 13.73.211.81: bytes=32 time=25ms TTL=40
Reply from 13.73.211.81: bytes=32 time=25ms TTL=40
Reply from 13.73.211.81: bytes=32 time=25ms TTL=40
Reply from 13.73.211.81: bytes=32 time=25ms TTL=40

Ping statistics for 13.73.211.81:
    Packets: Sent = 4, Received = 4, Lost = 0 (0% loss),
    Approximate round trip times in milli-seconds:
        Minimum = 25ms, Maximum = 25ms, Average = 25ms

C:\Users\tzukiewicz>
```

Revision #4

Created 2 August 2023 12:12:39 by tzukiewicz

Updated 2 August 2023 12:29:08 by tzukiewicz