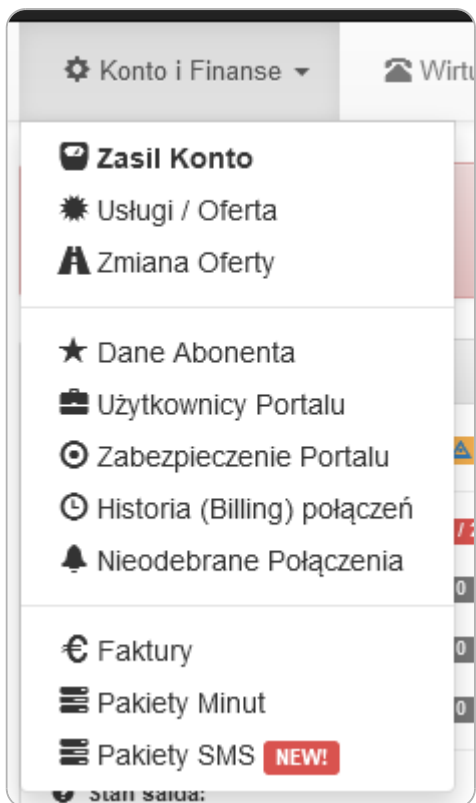


Doładowanie konta

Korzystając w pełni z naszych usług mając konto w trybie Prepaid należy pamiętać aby saldo było doładowane.

Zasilenie Konta odbywa się w Panelu Konta w zakładce **Konto i Finanse > Zasil Konto**.



Należy wprowadzić kwotę, która zasili konto a następnie wybrać metodę płatności.


Minimalna kwota, którą można doładować konto to 20 PLN.


Zasilenie Konta ×


Wprowadź kwotę:

PLN (brutto) (Minimum 20 PLN brutto)

Metoda płatności:







Jeżeli posiadasz kod rabatowy wprowadź go poniżej:

Kod Rabatowy:

Aktywuj Kod

Anuluj

Jeżeli została wybrana metoda płatności BANK można przesłać nam na adres e-mail: info@telecube bankowe potwierdzenie płatności aby przyspieszyć zaksięgowanie płatności nie czekając na rozliczenie międzybankowe.

Revision #4

Created 12 April 2022 09:45:00 by Przemek

Updated 12 April 2022 14:30:05 by Gosia